



*Нет искусства полезнее медицины.
Плиний Старший*

Итоги работы управления здравоохранения и
медицинских организаций Липецкой области в 2015 году.
Задачи на 2016 год.



Байцуров А.Н.
Начальник управления здравоохранения Липецкой области

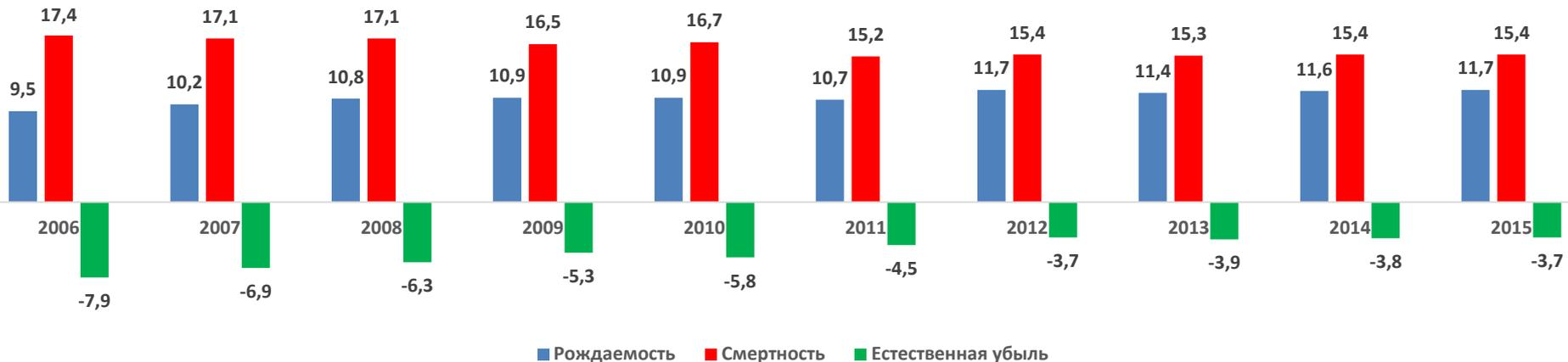




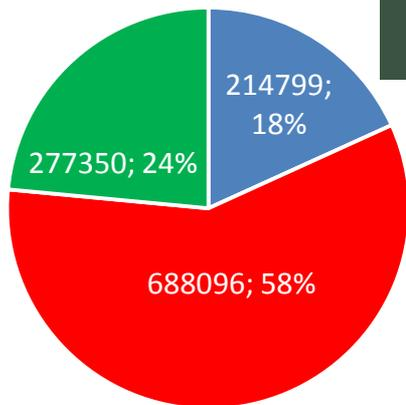
Медико-демографическая характеристика Липецкой области



Динамика основных медико-демографических показателей, на 1000 населения



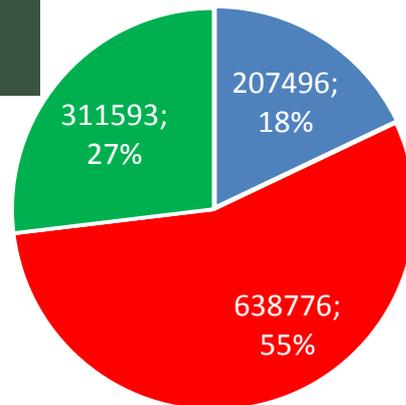
2006 г.



Возрастная структура населения Липецкой области

- Население детского возраста
- Население трудоспособного возраста
- Население старшего трудоспособного возраста

2015 г.





Место Липецкой области в структуре снижения смертности в ЦФО в 2015 году (18 регионов)



Смертность от болезней системы кровообращения:
2 - е место (низкий уровень)



Смертность от новообразований и туберкулеза
4-е место(низкий уровень)



Смертность от внешних причин:
5-е место(низкий уровень)



Общая смертность:
5-е место(низкий уровень)



Рождаемость:
9-е место

**Младенческая смертность:
14-е место**



Меры по снижению смертности населения от болезней системы кровообращения



Количество проведенных тромболизисов	Итого
ГУЗ «Грязинская МРБ»	20
ГУЗ «Данковская МРБ»	8
ГУЗ «Добринская МРБ»	12
ГУЗ «Добровская РБ»	5
ГУЗ «Долгоруковская РБ»	2
ГУЗ «Елецкая РБ»	2
ГУЗ «Задонская МРБ»	8
ГУЗ «Измалковская РБ»	0
ГУЗ «Краснинская РБ»	0
ГУЗ «Лебедянская МРБ»	18
ГУЗ «Лев-Толстовская РБ»	0
ГУЗ «Липецкая РБ»	9
ГУЗ «Становлянская РБ»	4
ГУЗ «Тербунская МРБ»	5
ГУЗ «Усманская МРБ»	9
ГУЗ «Хлевенская РБ»	3
ГУЗ «Чаплыгинская РБ»	2
ГУЗ «ЛОССМП и МК»	184
ИТОГО	287

В 2015 году выполнено:
селективных коронарографий 3072 (2451 – в 2014) из них в экстренном порядке 2022 (1900 в 2014 г.);
ангиопластик и стентирований 843 пациентам (630 в 2014 году); имплантировано стентов 889 (637 в 2014 году), из них 667 при ОКС (в экстренном порядке), имплантировано кардиостимуляторов 341 пациенту



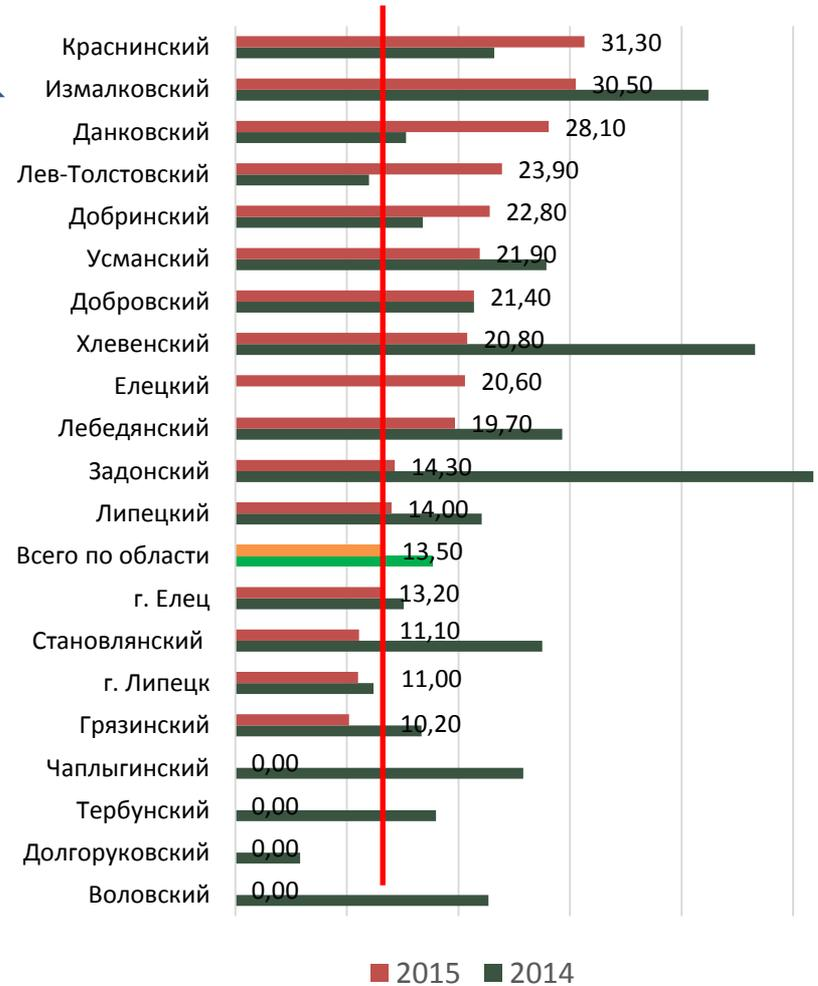


Динамика смертности населения от внешних причин в 2014-2015 годах, на 1000 населения



Снижение смертности от внешних причин:
ДТП
Самоубийства
Убийства

Рост смертности от внешних причин:
случайных
отравлений
алкоголем





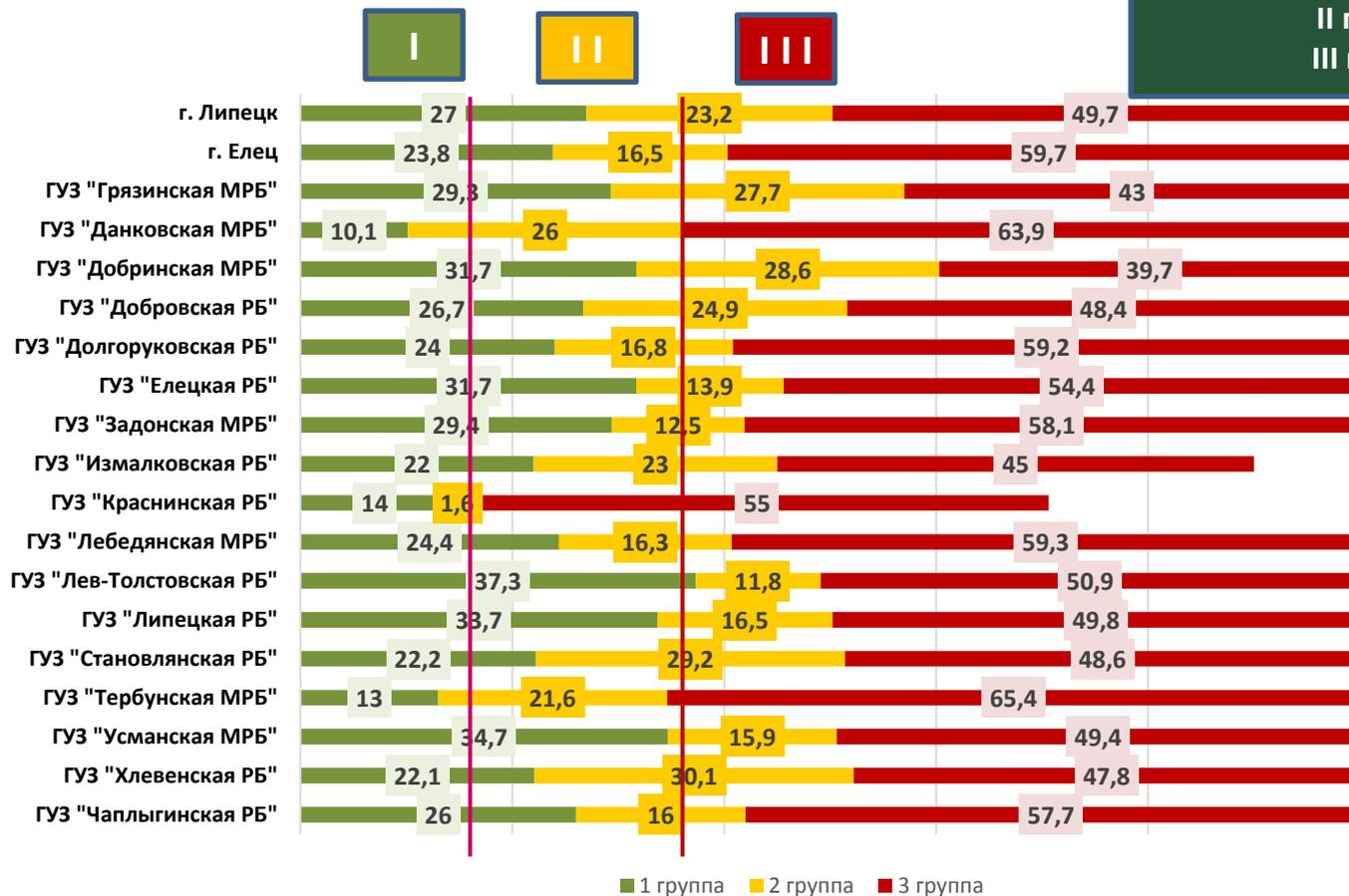
Диспансеризация определенных групп взрослого населения

В среднем по области распределение:

I группа здоровья-26,6%

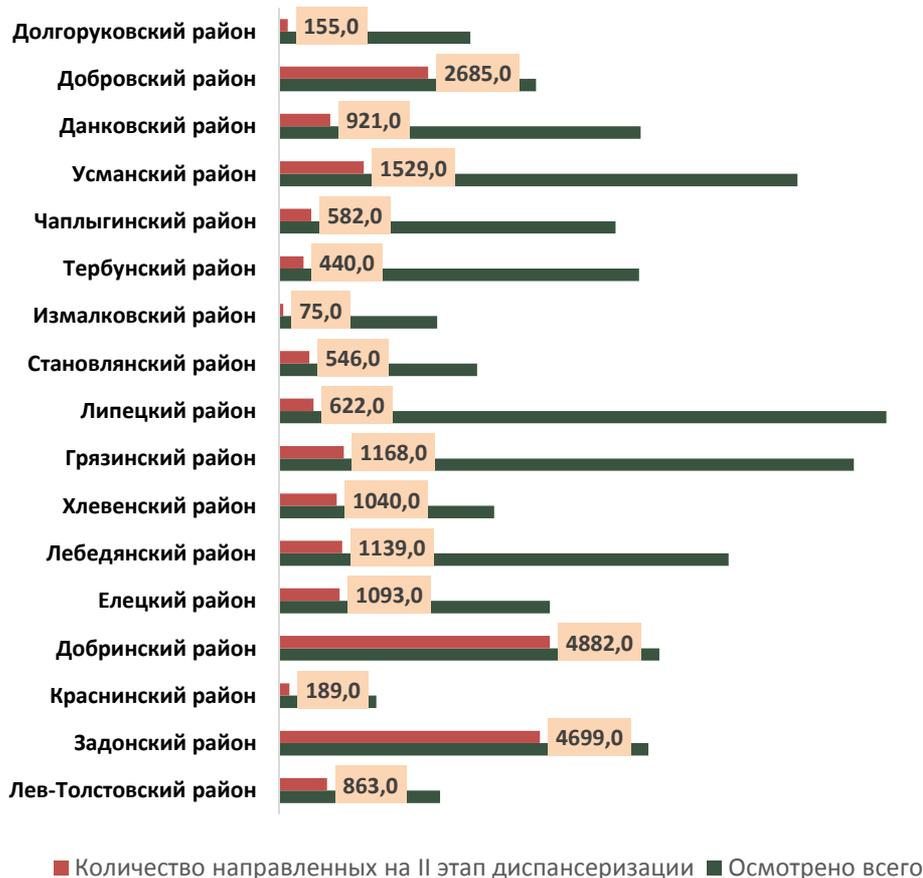
II группа здоровья-20,8%

III группа здоровья-52,6%





Сведения о II этапе диспансеризации определенных групп взрослого населения по состоянию на 31.12.2015 г



Г. Липецк осмотрено всего 88 190, направлено на II этап – 35 303 (40%)
Г. Елец осмотрено 21 406, направлено на II этап – 2 983 (14%)

**Впервые выявлено 29687 случаев заболеваний
(в 2014 году 16011 случая, рост выявляемости
в 1,8 раза), в том числе:**



болезни системы
кровообращения 29,4%



болезни эндокринной
системы 27,8%



болезни органов
пищеварения – 7,1%



болезни мочеполовой
системы – 5,1%



прочие заболевания –
26,5%



Проведение периодических профилактических осмотров работающего населения в Липецкой области по итогам 2015 года



осмотрены - 129 715 чел. в медицинских организациях всех форм собственности, что составляет 33,3 % от среднесписочной численности работников, 28,4% осмотрены в частных МО



	Кол-во сотрудников по заключенным договорам	Кол-во прошедших ПМО за 12 мес. 2015г.	% от среднесписочной численности работников
Грязинский	5102	4909	27,3
Данковский	3758	3758	34,6
Добринский	3082	2813	33,5
Добровский	2823	2571	48,2
Долгоруковский	1234	1150	29,6
Елецкий	2781	2781	52,7
Задонский	2090	2090	25,0
Измалковский	1115	1097	27,5
Краснинский	1108	1108	30,8
Лебединский	3432	2863	15,1
Л-Толстовский	1376	1189	21,5
Липецкий	1029	1019	12,0
Становлянский	1258	1258	25,1
Тербунский (+ Воловская РБ)	3040	2500	27,4
Усманский	2820	2522	26,2
Хлевенский	1612	1199	28,2
Чаплыгинский	1818	1812	22,9
Всего по г. Ельцу	15799	15125	36,2
Всего по г. Липецку	82718	82470	40,3
Частные МО	37038	36816	



Результаты вакцинации населения Липецкой области в рамках национального календаря профилактических прививок против гриппа в 2015 году



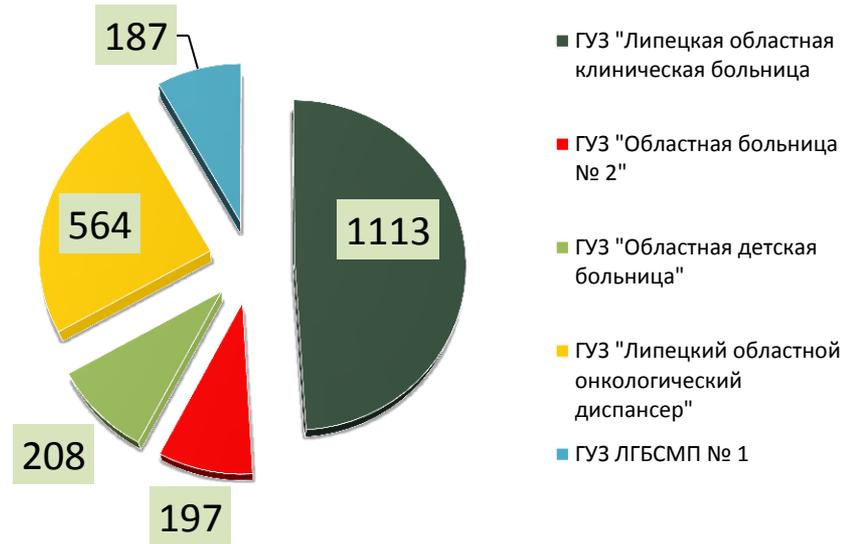
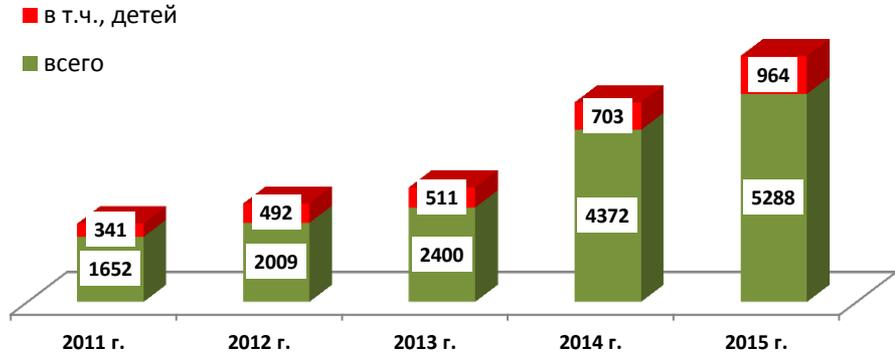
Территория	% охвата всего населения
Воловский район	32,8
Грязинский район	27,1
Данковский район	36,2
Добринский район	36,1
Добровский район	37,6
Долгоруковский район	30,2
Елецкий район	30,0
Задонский район	34,1
Измалковский район	33,9
Краснинский район	33,6
Лебедянский район	38,0
Лев-Толстовский район	33,1
Липецкий район	34,7
Становлянский район	28,3
Тербунский район	31,6
Усманский район	34,1
Хлевенский район	28,7
Чаплыгинский район	36,8
Г.Елец	35,6
Г.Липецк	31,1
ВСЕГО	32,4



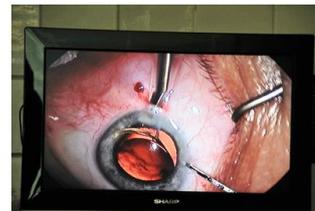
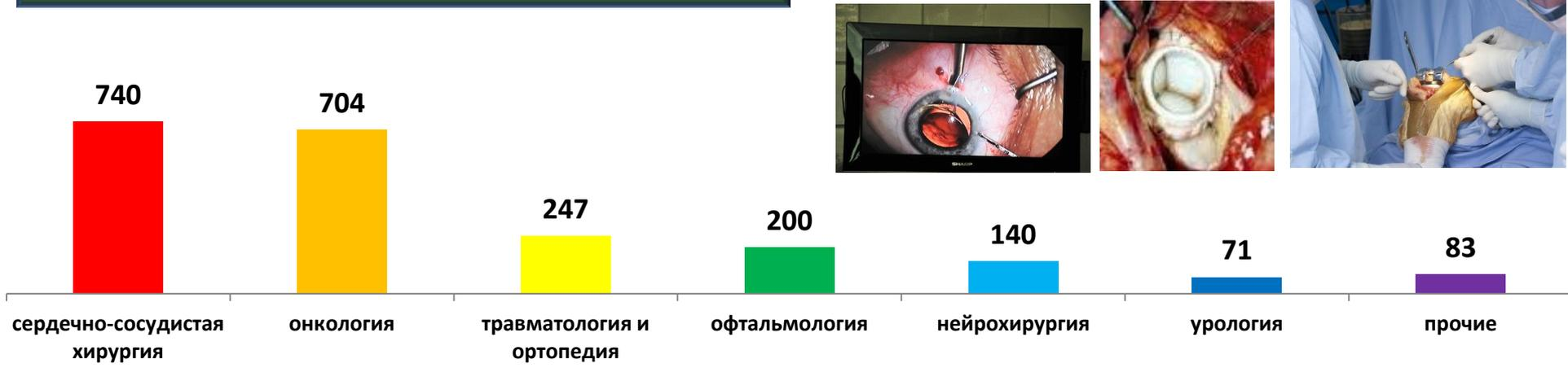
Контингент	% охвата в 2015 году	% охвата в 2014 году
Медработники	95,6 %	98,7
Работники образовательных учреждений	85 %	95,0
Лица с хроническими заболеваниями и лица старше 60 лет	48,2%	43,4
Дети ДОУ	79,2%	55,7
Неорганизованные дети	38,6%	42,3
Школьники 1-11 кл.	76,7%	70,2
Студенты	93,2%	82,5
Работники коммунальной сферы	86,7%	74,6
Работники общественного транспорта	88,2%	77,3
Работники сферы обслуживания	87%	66,7
Беременные	23,1%	17,3
ИТОГО	32,4	30,6



Динамика направления пациентов для оказания высокотехнологичной медицинской помощи



оказано ВМП за счет средств ОМС по профилям





Распределение числа родов по уровням медицинских организаций



3 уровень-ГУЗ ЛОПЦ

2015г. -3534 родов (26%)

2014г.-3797 родов (28%)

2 уровень (МЕЖРАЙОННЫЕ ЦЕНТРЫ)

2015г.-9092 родов (67%)

2014г.-8714 родов (64,3%)

1 уровень (районные больницы)

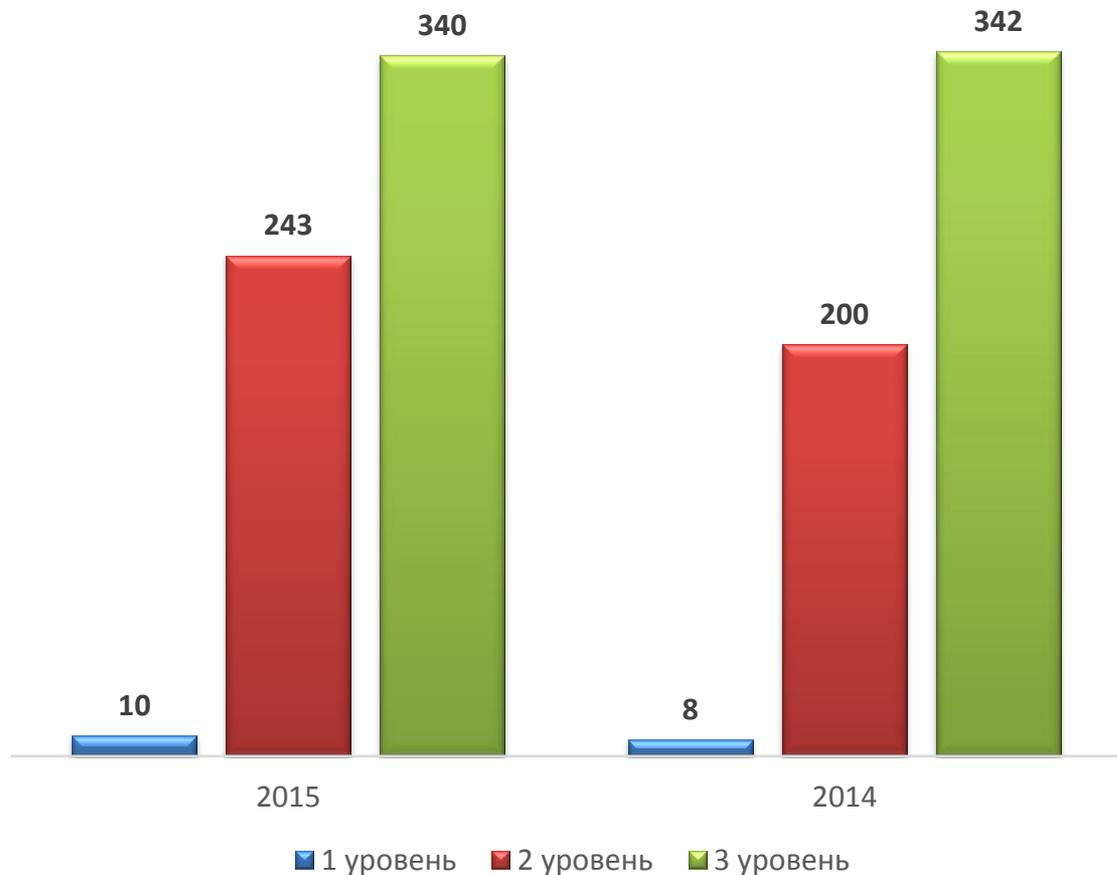
2015г.-943 родов (6,9%)

2014г.-1032 родов (7,6%)

Всего в 2015 году в области принято **13 569 родов**, что на 26 родов больше, чем в 2014 году (13 543 родов)
Число женщин фертильного возраста с 15-49 лет снизилось: в 2014 году – 274,2 до 270,0 в 2015 году
(↓ 1,8%).



Распределение рождений недоношенных детей по уровням медицинских организаций



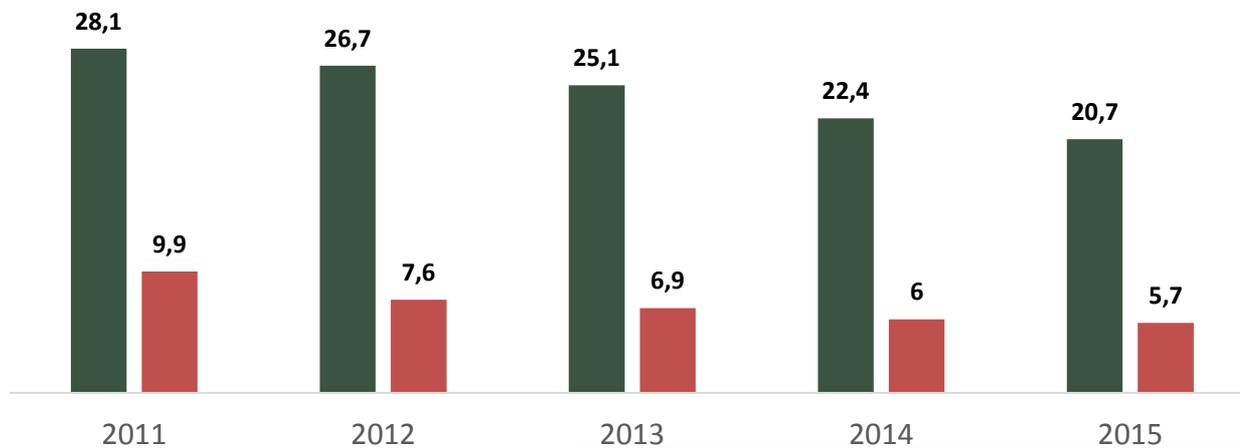
За 2015 год родилось недоношенных 548 детей, 4,1% от всех родившихся живых (на 11% больше чем в 2014 году)

За 2014 год родилось недоношенных 489 детей, 3,7% от всех родившихся живых





Динамика количества аборт в Липецкой области в 2011-2015 годах



- Число аборт на 1000 женщин фертильного возраста
- удельный вес первобеременных в общем количестве аборт, %

Снижение числа аборт на 8,3%: в 2015 году - 5628, в 2014 году- 6133. Показатель на 1 000 женщин фертильного возраста составил в 2015 году 20,7 (по Российской Федерации 24,0). Показатель на 100 родившихся живыми и мертвыми составил 42,0 (по Российской Федерации 45).



Увеличилась доля малоинвазивных методик прерывания нежелательной беременности: аборт в ранние сроки беременности – миниаборт (до 42 дней аменореи) с 29,8 % в 2014 году до 32,5 %. Фармааборт (медикаментозный аборт) – с 18,0 % в 2014 до 19,6% в 2015 году.



Укомплектованность кадрами медицинских организаций Липецкой области

Мониторинг укомплектованности, %

По состоянию на 1 января 2016 года в медицинских организациях Липецкой области работают **3912** врачей и **11708** средних медицинских работников. Обеспеченность врачами на отчетную дату составляет 33,8 на 10 тыс. при нормативе по «дорожной» карте – 33,1. Обеспеченность средним медицинским персоналом – 101,1 на 10 тыс.нас. при нормативе по «дорожной» карте – 103,5.

	на 01.01.2016	на 01.01.2015	на 01.01.2014	на 01.01.2013	на 01.01.2012
Врачами	88,2	89,8	90,7	91,2	92,0
Средними медицинскими работниками	95,3	95,3	96,2	96,0	96,5

Укомплектованность:
врачами составляет - **88,2 %**
средними медицинскими работниками - **95,3 %**

Укомплектованность врачами, оказывающими первичную медико-санитарную помощь, составляет - **91,4%**, при коэффициенте совместительства – **1,3**, средним медицинским персоналом первичного звена - **95%**, при коэффициенте совместительства – **1,1**.





Меры социальной поддержки медицинских работников Липецкой области в 2015 году



Единовременные выплаты в размере **100,0** и **200,0** тысяч рублей получили **125** молодых врачей

Единовременную компенсационную выплату в размере **1 000 000** рублей получили **42** врача

Дополнительное профессиональное обучение прошли **1332** врача и **4035** средних медицинских работников

Стипендии интернам и ординаторам в размере **5000** рублей получили **112** обучающихся

5 средним медицинским работникам трудоустроившимся на ФАП и **15** на должности фельдшеров скорой медицинской помощи выплачены подъемные в размере **50** тысяч рублей

Социальные выплаты на строительство (приобретение) жилья получили **9** врачей на сумму почти **3 500 000** руб.

Компенсация за наем жилых помещений предоставлялась **83** врачам

532 работника были награждены за заслуги в области здравоохранения **13** Областных премий в сфере здравоохранения

Стипендию в размере **1340** руб. получали **106** студентов-целевиков



По итогам 2015 года Липецкая область заняла 10 место среди регионов Российской Федерации по количеству переданных в федеральную базу данных ЭМК с показателем 27%

Информатизация, 2015



ПОРТАЛ ОПЕРАТИВНОГО
ВЗАИМОДЕЙСТВИЯ
УЧАСТНИКОВ ЕГИСЗ

ГЛАВНАЯ

НОВОСТИ

МАТЕРИАЛЫ

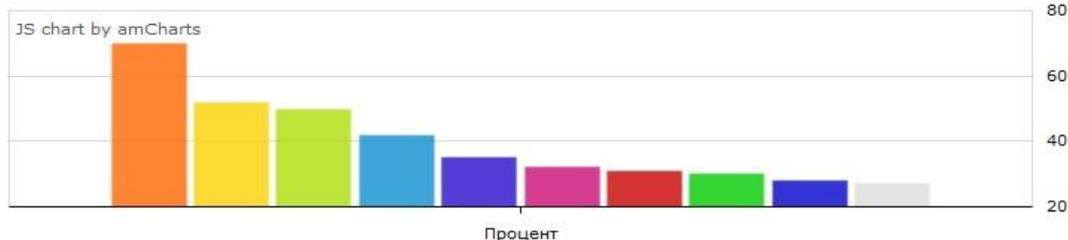
ФОРУМ

СТАТИСТИКА

ВОПРОС-ОТВЕТ

РЕГИОНЫ

Статистика / TOP 10 субъектов РФ, подключенных к ИЭМК по количеству переданных ЭМК к численности населения



TOP 10 субъектов РФ, подключенных к ИЭМК по состоянию на 31.12.2015 года по количеству переданных ЭМК

- Республика Адыгея
- Тамбовская область
- Томская область
- Калининградская область
- Калужская область
- Смоленская область
- Республика Алтай
- Ханты-Мансийский автономный округ - Югра
- Курганская область
- Липецкая область

Детальная информация о процентном соотношении переданных ЭМК к численности населения отражается при наведении курсора мыши на соответствующий столбец диаграммы. Включение/отключение столбца на диаграмме осуществляется при выборе на легенде соответствующего субъекта РФ*



**Corrige praeteritum, praesens rege, cerne
futurum.**

**Исправляй прошлое, руководи настоящим,
предусматривай будущее.**

